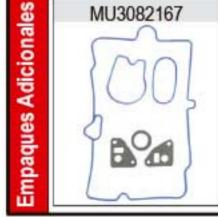




MODELO	MOTOR	PISTON	AÑOS
SUBURBAN C1500	350 VORTEC	Ø 101.60 mm.	1996 / 1999
SUBURBAN C2500	350 VORTEC		1996 / 1999
SUBURBAN K1500	350 VORTEC		1996 / 1999
SUBURBAN K2500	350 VORTEC		1996 / 1999
SUBURBAN K3500	350 VORTEC		1996 / 2000
YUKON	350 VORTEC		1996 / 1999

DISTRIBUCION	RETENEDORES	TUBO DE ESCAPE	
N/D	Distribución	N/D	
	Eje de levas	SELLOS DE VÁLVULA Ø Vástago 8 mm	
	Cigüeñal S095021S 95*115*12 mm	Ø Guía 14 mm Altura int. 8.5 mm SSJ5237P16 Altura ext. 12 mm	





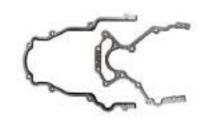









Empaques Adicionales

















Ø Vástago 7.5 mm

13 mm

mm

Ø Guía

SSJ2439P16 Altura ext. 22.8mm

Altura int.



Empaques Adicionales

SIERRA 2500

SIERRA 3500

YUKON



364 LQ4

364 LQ4

364 LQ4





2004 / 2007

2004 / 2007

2004 / 2006











SELLOS DE VÁLVULA

SSJ2439P16 Altura ext. 22.8mm

Ø Guía

Altura int.

Ø Vástago 7.5 mm

13 mm

mm

